

## Prezentační místo – objednávkový systém

### Přihlášení klienta na prezentačním místě

Klient se přihlásí do aplikace Prezentační místo přiložením svého identifikačního průkazu ke snímači (snímač je umístěn u pravého okraje prezentačního místa).

**Úspěšné přihlášení-** klientovi se zobrazí obrazovky s jeho osobními údaji a další nabídkou funkcí.

**Ilona Aberlová**  
Osobní číslo: 1

Zůstatek účtu: -185,60  
Disponibilní: -207,60  
Po objednání: -207,60

**VAŠE OBJEDNÁVKY**

čtvrtek 17.01.2008	Snídaně 2	15,00
Výdejna A		
čtvrtek 17.01.2008	Oběd 3	23,00
Výdejna A		
čtvrtek 17.01.2008	Oběd 4	64,00
Výdejna A		
pátek 18.01.2008	Snídaně 1	14,00
Výdejna A		
pátek 18.01.2008	Oběd 1	21,00
Výdejna A		
pátek 18.01.2008	Večeře 1	45,00
Výdejna A		
pondělí 21.01.2008	Oběd 2	22,00
Výdejna A		

**VYBRAT JÍDLO Z JÍDELNÍČKU** 21.01.2008  
Výdejna A

1	Sn	Budapešťský krém, máslo, rohlík (2ks), chléb, čaj	14,00
2	Sn	Obložený cereál, pudink, ovoce, čaj	15,00
3	Sn		
1	Ob	Kuřecí smažený řízek (100g), brambory	61,00
2	Ob	Mikulovské žebírko (100g), brambory	82,00
3	Ob	Moravská čočka, vařené vejce (2ks), chléb, okurek steril.	63,00
4	Ob		
1	Ve	Sekaný řízek se sýrem, brambory	18,00
2	Ve	Květák smažený v těstíčku, brambory, tatarská omáčka	19,00
3	Ve		

Zrušit Výdejna  
Alt Tisk

Burza Ověřit Objednat

hlavní menu  
Datum Výdejny Jídelníček Další fce

konec beze změn  
ESC

Obr. 01 - Obrazovka Prezentačního místa po přihlášení klienta

**Informace o klientovi-** V levé horní části se zobrazí jméno a příjmení přihlášeného klienta a další informace, např. číslo identifikačního průkazu.

### Časové omezení práce na Prezentačním místě

Prezentační místo používá zpravidla větší množství klientů a je vhodné, aby jeden klient netrval u aplikace příliš dlouhý čas. Z tohoto důvodu je působení klienta v aplikaci časově omezené.

Časové omezení je složeno ze dvou částí. První část časového omezení (3 minuty) sleduje maximální čas působení klienta v aplikaci od jeho přihlášení.

Druhá část (60 vteřin) sleduje čas mezi operacemi, které klient provádí v aplikaci po sobě. Pokud čas mezi operacemi překročí hodnotu 60 vteřin, je klient automaticky odhlášen z aplikace. (Tato funkčnost řeší situaci, kdy klient odešel od aplikace bez toho, aby ji ukončil).

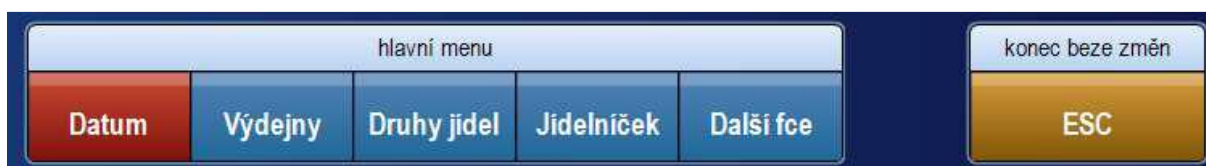
Klient je o časovém omezení informován údaji v pravém horním rohu aplikace, název Odhlášení: . V případě, že do konce sezení zůstává posledních 20 vteřin, zobrazí se odpočítávání času zvýrazněně v červeném poli.

### Hlavní menu

Hlavní menu se nachází v pravé dolní části obrazovky a obsahuje tyto tlačítka:

Jídelníček, Výdejny, Datum a Další fce (funkce)

Vedle hlavního menu se nachází také tlačítko pro odhlášení klienta bez provedení požadovaných změn (konec beze změn - ESC).



Obr. 02 - Hlavní menu aplikace a tlačítko pro ukončení sezení klienta

### Jídelníček

Po přihlášení klienta se v pravé části aplikace zobrazí jídelníček (podle parametru na následující nebo dnešní den) do definované výdejny. Volba výdejny proběhne automaticky, podle umístění prezentačního místa v dané menze. Vybraná výdejna je zobrazena v pravém horním rohu na obrazovce Jídelníčku (viz obr. 01). Název vybrané výdejny je zobrazen pod datem.

Pokud si přejete změnit výdejnu, je třeba stisknout tlačítko **Výdejny** v hlavním menu aplikace, viz část **Výdejny** (str. 5).

### Poznámka: Týká se Prezentačního místa umístěného v Menza U4

Pokud se jedná o zaměstnance, který si přeje stravovat se v zaměstnanecké menze a vytvořit objednávku do zaměstnanecké menzy U4, je třeba v menu Výdejny zvolit výdejnu s označením **Výdejna ZAM U4**.

V jídelníčku se zobrazí zkrácený název druhu jídla (např. Ob = Obědy), číslo alternativy jídla, popis jídla a cena platná pro přihlášeného klienta. V případě, že konkrétní jídlo již nelze objednat, je popis jídla zobrazený šedým písmem a cena jídla se nezobrazí.

Odhlášení: 164/60

**VYBRAT JÍDLO Z JÍDELNÍČKU**

**01.12.2015**

**Restaurace Praha tuz**

<b>1</b>	<b>Sn</b>	Chalupnická cibulačka Alergeny: lepek (pšenice), vejce, mléko, celer	0,33 L	
<b>2</b>	<b>Sn</b>	Rajská polévka s těstovinovou rýží Alergeny: lepek (pšenice), vejce, mléko, celer	0,33 L	
<b>1</b>	<b>Ob</b>	Černé fazole s mexickou omáčkou Mole a dušenou rýží Alergeny: koryši, ryby, arašidy, soja, ořechy, sezamové semeno	400 gr	<b>14,40</b>
<b>2</b>	<b>Ob</b>	Letenský flamendr, opečené brambory Alergeny: lepek, celer, sezamové semeno	120/72	<b>14,40</b>
<b>3</b>	<b>Ob</b>	Smažený holandský řízek s bramborovou kaší a zelným Alergeny: lepek (pšenice), vejce, mléko, oxid siřičitý	120/100	<b>22,39</b>
<b>4</b>	<b>Ob</b>	Krůtí játra na červeném víně, hranolky, tatarská omáčka Alergeny: lepek (pšenice), vejce, mléko, hořčice, oxid siřičitý	250/150	<b>22,39</b>
<b>5</b>	<b>Ob</b>	Hovězí pečeně pečeně na zázvoru s bramborovými knedlíky Alergeny: lepek (pšenice), vejce, mléko, celer	120/75	<b>30,37</b>
<b>6</b>	<b>Ob</b>	Kuřecí steak v pálivé omáčce Gochujangu s jasmínovou rýží Alergeny: vejce, ryby, arašidy, soja, mléko	150/120	<b>30,37</b>
<b>7</b>	<b>Ob</b>	Smažený vepřový řízek s vařenými brambory a citronem Alergeny: lepek (pšenice), vejce, mléko, oxid siřičitý	120/140	<b>27,83</b>
<b>8</b>	<b>Ob</b>	Smažený kuřecí řízek s vařenými brambory a citronem Alergeny: lepek (pšenice), vejce, mléko, oxid siřičitý	120/140	<b>27,83</b>

Obr. 03 - Zobrazení jídelníčku pro objednávání

V případě, že některé jídlo již má klient objednané v množství, které je rovné nebo větší než jeho povolený denní limit dotovaných porcí, zobrazí se v jídelníčku ceny tohoto jídla již jako nedotované a červenou barvou.

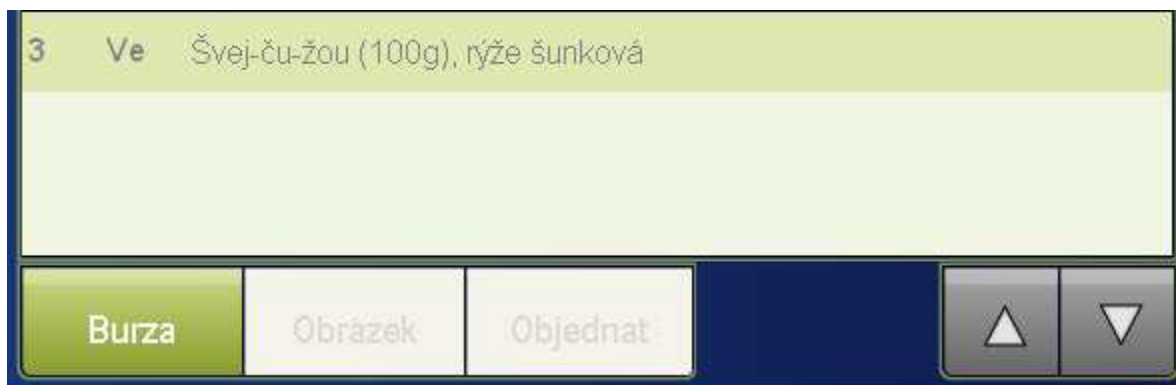
#### Výběr jídla z jídelníčku

Jídlo v seznamu lze vybrat dotykem na jeho řádek. Řádek s vybraným jídlem v jídelníčku je zobrazen tmavě červenou barvou a inverzním písmem:

<b>VYBRAT JÍDLO Z JÍDELNÍČKU</b>			<b>21.01.2008</b>
			<b>Výdejna A</b>
1	Sn	Budapešťský krém, máslo, rohlík (2ks), chléb, čaj	14,00
2	Sn	Obložený cereál, pudíng, ovoce, čaj	15,00
3	Sn		

Obr. 04 - Zvýraznění vybraného jídla v jídelníčku

Pokud je v jídelníčku více jídel, než se zobrazí ve vyhrazeném prostoru, lze se seznamem pohybovat pomocí šipek umístěných vpravo pod seznamem.



Obr. 05 - Tlačítka pro pohyb kurzoru v seznamu jídel v jídelníčku

Dotykem na tlačítko se šipkou nahoru nebo dolů se pohne kurzor (vybraný řádek jídla) o jednu pozici nahoru nebo dolů. Pokud tlačítko se šipkou přidržíte déle, začne se kurzor pohybovat rychleji.

## Vytvoření objednávky

V případě, že lze vybrané jídlo v jídelníčku objednat, je přístupné tlačítko **Objednat** (pod jídelníčkem).



Obr. 06 - Tlačítko Objednat pod Jídelníčkem

Stiskem tlačítka Objednat se v seznamu objednávek klienta (v levé části obrazovky) vytvoří nová objednávka s vybraným jídlem.

**!POZOR!** POKUD CHCETE PROVEDENÉ OBJEDNÁVKY NEBO JEJICH ZMĚNY ULOŽIT, JE VŽDY NUTNÉ UKONČIT SEZENÍ PŘILOŽENÍM IDENTIFIKAČNÍ KARTY KE SNÍMAČI. JINAK NEMOHOU BÝT PROVEDENÉ OBJEDNÁVKY NEBO JEJICH ZMĚNY ULOŽENY. , viz Ukončení činnosti přihlášeného klienta, str. 14.

## Burza jídel

Vlevo pod jídelníčkem se nachází tlačítko Burza. Stiskem tohoto tlačítka lze zobrazit jen jídla, která jsou právě zobrazena v burze.

VYBRAT JÍDLO Z BURZY			17.01.2008
			Výdejna A
2	Sn	Uzené maso vařené, hořčice, máslo, pečivo, čaj	39,00
3	Ob	Přírodní hovězí pečeně (100g), rýže	63,00

*Obr. 07 - Seznam jídel aktuálně nabízených v burze*

Výběrem jídla v takto zobrazeném seznamu a následným stiskem tlačítka Objednej lze objednat jídlo z burzy. Pro zobrazení ceny jídla platí stejná pravidla jako v jídelníčku - pokud již klient má objednáno maximum denního limitu, jsou zobrazeny červeně nedotované ceny jídla.

## Výdejny

Volba výdejny proběhne automaticky podle umístění prezentačního místa v dané menze. Změnu výdejny lze provést stiskem tlačítka Výdejny v hlavním menu aplikace.





Obr. 08 - Seznam výdejen

### Zobrazení seznamu výdejen


Seznam výdejen obsahuje název výdejny a název provozovny, do které výdejna patří. Výdejny, které v daném okamžiku nejsou pro přihlášeného klienta dostupné (nejsou v provozu nebo klient do nich nemá přístup) jsou zobrazeny šedým písmem a označeny ikonkou Stop. Zároveň se zobrazením seznamu výdejen se v spodní části zobrazí tlačítko Vybrat.

### Volba výdejny

Dotykem prstu na požadovanou výdejnu ji lze označit k výběru (takto označená výdejna je zobrazena tmavorudým podkladem a bílým písmem). Standardně je označena první výdejna v seznamu.

Stiskem tlačítka Vybrat je vybrána označená výdejna – seznam výdejen se uzavře a zobrazí se jídelníček pro požadovanou výdejnu.

V případě, že je v seznamu dotykem označena výdejna, která není dostupná, zneaktivní se tlačítko **Vybrat**.



Obr. 09 - Neaktivní tlačítko Vybrat v Seznamu výdejen

### Datum, zobrazení kalendáře

Stiskem tlačítka **Datum** v hlavním menu aplikace, se v pravé části aplikace zobrazí kalendář s možností výběru dne pro objednání. V pravé horní části je zobrazena legenda s vysvětlením barevného rozlišení jednotlivých dnů v kalendáři a doplňujících grafických informací.



Obr. 10 - Kalendář s možností výběru data pro objednávání

Kalendář je zobrazený po týdnech tak, že jako první týden je zobrazený ten, ve kterém se nachází aktuální den (Dnes). Tento den je zvýrazněný červeným orámováním.

Dny, na které nemůže být k dispozici jídelníček (je to dáno objednáacími pravidly), jsou označeny bílou barvou se šedým písmem a jsou neaktivní. Dny, na které není dostupný jídelníček, jsou zobrazeny šedou barvou. V případě, že klient dotekem vybere takový den, zobrazí se informativní hlášení:



Obr. 11 – Hlášení při výběru nesprávného data

### Volba data

Dotekem na zvolený den (podbarvený světle zelenou barvou) se kalendář uzavře a zobrazí se jídelníček na požadovaný den.



## Objednávky

Okno se seznamem objednávek přihlášeného klienta se nachází v levé části obrazovky pod osobními údaji klienta. V případě, že klient nemá žádné objednávky k zobrazení, je okno prázdné.

VAŠE OBJEDNÁVKY		
čtvrtek 17.01.2008	Oběd 3	23,00
Výdejna A		
čtvrtek 17.01.2008	Oběd 4	64,00
Výdejna A		
pátek 18.01.2008	Snídaně 1	14,00
Výdejna A		
pátek 18.01.2008	Oběd 1	21,00
Výdejna A		
pátek 18.01.2008	Večeře 1	45,00
Výdejna A		
pondělí 21.01.2008	Večeře 2	19,00
Výdejna A		
pondělí 21.01.2008	Večeře 2	46,00
Výdejna A		
Zrušit	Výdejna	 
Alt	Tisk	

Obr. 12 - Seznam objednávek přihlášeného klienta

### Zobrazení seznamu objednávek

V seznamu objednávek se zobrazí nevydané objednávky klienta s datem  $\geq$  Dnes (nebudou tedy vidět starší objednávky i když nebyly vydané).

V seznamu je standardně zobrazený datum, na který je objednávka pořízena, druh jídla a číslo alternativy, cena jídla a výdejna, do které je objednávka pořízena. V případě, že je objednávka pořízena s nedotovanou cenou, je cena objednávky zobrazena červeně.

VAŠE OBJEDNÁVKY		
<b>pondělí 03.02.2020</b>	<b>Hlavní jídlo 1</b>	<b>16,15</b>
Kantýna HF		
Stroganov ze žampionů, dušení rýže		
<b>pondělí 03.02.2020</b>	<b>Hlavní jídlo 3</b>	<b>20,20</b>
Kantýna HF		
Masové kuličky v česnekové omáčce s petrželí, bramb...		

Obr. 13 - Objednávky se zobrazením názvu jídla

Objednávky pořízené před aktuálním přihlášením klienta jsou zobrazeny černým písmem, objednávky pořízené v tomto sezení, jsou zobrazeny modrým písmem.

S již pořízenými objednávkami lze provádět některé další operace:

#### Zrušení objednávky

Možnost zrušení objednávky podléhá nastavení systému KREDIT – možnost zrušení může být striktně zakázána nebo je omezena objednávacími pravidly. Pokud objednávku lze zrušit, je přístupné tlačítko Zrušit. Pokud je ke zrušení vybrána objednávka pořízena dříve než v aktuálním sezení, po stisku tlačítka se označí ke zrušení (zobrazí se ikonka představující červený křížek). Zároveň se tlačítko Zrušit změní na Obnovit.

Pokud je ke zrušení vybrána objednávka pořízena v tomto sezení, je po stisku tlačítka Zrušit objednávka ze seznamu objednávek smazána.

<b>pátek 18.01.2008</b>		<b>Večeře 1</b>	<b>45,00</b>
Výdejna A			
<b>pondělí 21.01.2008</b>		<b>Večeře 2</b>	
Výdejna A			
<b>Obnovit</b>	Výdejna	<input type="button" value="▲"/> <input type="button" value="▼"/>	
Alt	Tisk		

Obr. 14 - Objednávka označená ke zrušení

### Poskytnutí objednávky do burzy

V případě, že objednávací pravidla již nepovolují zrušení objednávky, ale povolují ještě její nabídnutí do burzy stravenek, je místo tlačítka Zrušit zobrazeno tlačítko **Burza**. Stiskem tlačítka je vybraná objednávka označená k nabídnutí do burzy. Zároveň se název tlačítka změní na Z burzy.

<b>pátek 18.01.2008</b>		<b>Oběd 1</b>	<b>21,00</b>
Výdejna A			
<b>pátek 18.01.2008</b>		<b>Večeře 1</b>	<b>45,00</b>
Výdejna A			
<b>pondělí 21.01.2008</b>		<b>Večeře 2</b>	<b>19,00</b>
Výdejna A			
<b>Z burzy</b>	Výdejna	<input type="button" value="▲"/> <input type="button" value="▼"/>	
Alt	Tisk		

Obr. 15 - Objednávka označená pro vložení do burzy stravenek

### Změna výdejny

Každá objednávka je pořízena do zvolené výdejny. Aplikace umožňuje změnu výdejny objednávky, a to do doby, která je povolena nastavením systému (součást objednacích pravidel). Pokud tedy lze změnit výdejnu podle nastavených objednacích pravidel, je přístupné tlačítko Výdejna.

Stiskem tlačítka **Výdejna** se v pravé části nabídne seznam použitelných výdejen.

Vývařovna A	Výdejna A
Vývařovna A	Výdejna B

Změnit

▲ ▼

Obr. 16 - Seznam výdejen pro změnu výdejny u vybrané objednávky

Vyberte požadovanou výdejnu a stiskněte tlačítko **Změnit** - vybraná objednávka se přesměruje do nově vybrané výdejny a okno se seznamem výdejen se uzavře

### Změna alternativy jídla

Aplikace umožňuje u již pořízené objednávky změnit alternativu jídla. Tato funkčnost je vázána na nastavení objednacích pravidel. V případě, že lze alternativu změnit, je přístupné tlačítko **Alt**. Stiskem tlačítka se v pravé části obrazovky nabídne část jídelníčku obsahující jen alternativy druhu jídla, do kterého patří vybraná objednávka (na odpovídající den a do odpovídající výdejny).

## ZMĚNIT ALTERNATIVU

13.12.2007  
Výdejna A

Ob	0	Slepičí vývar	
Ob	1	Vepřová kýta po zahradnicku (100g), americké brambory	22,60
Ob	2	Bohdalovský závitek (100g), rýže	24,30
Ob	3	Smažená brokolice (150g), brambory	27,00
Ob	4	Kuře po kroměřížsku (200g), rýže	32,50

Burza

Obrázek

Změnit

▲

▼

Obr. 17 - Část jídelníčku pro změnu alternativy u vybrané objednávky

V jídelníčku lze vybrat jinou alternativu jídla a stiskem tlačítka **Změnit** se změní vybraná objednávka.

13

## Ukončení činnosti přihlášeného klienta

### Ukončení bez provedených změn

Ukončení činnosti přihlášeného klienta bez provedených změn může proběhnout 2 způsoby:

#### **Aktivní ukončení**

Klient ukončí své sezení bez provedení požadovaných změn stiskem tlačítka **ESC (konec beze změn)** v pravém dolním rohu obrazovky. Prezentační místo se vrátí do úvodní obrazovky. V případě, že klient měl zvolený jiný, než standardní jazyk aplikace, úvodní obrazovka se zobrazí v standardním jazyce.

#### **Pasivní ukončení**

Klient nestiskne tlačítko ESC ani nepřiloží kartu pro ukončení sezení. Sezení je automaticky ukončeno po vypršení některého z časových limitů.

**!POZOR! OBA TYTO VÝŠE POPSANÉ ZPŮSOBY UKONČENÍ ČINNOSTI PŘIHLÁŠENÉHO KLIENTA PROBĚHNOU BEZ ULOŽENÍ PROVÁDĚNÝCH ZMĚN.**

### Ukončení s provedenými změnami

Klient ukončí své sezení přiložením identifikační karty ke snímači. V tomto případě se ukládají do databáze změny, které klient v průběhu sezení prováděl. Klient je o uložení změn informován hlášením o změnách:

čtvrtek 17.01.2008	Oběd 3	23,00	1	Ob	Kuřecí smažený řízek (100g), brambory	61,00
Výdejna A						62,00
čtvrtek 17.01.2008					Kuřecí řízek steril.	63,00
pátek 18.01.2008						
Výdejna A						
pátek 18.01.2008						18,00
Výdejna A						
pátek 18.01.2008	Večeře 1	45,00	2	Ve	Květák smažený v těstíčku, brambory, tatarská omáčka	19,00

Obr. 18 - Hlášení o provedení změn

Hlášení se automaticky uzavře po cca 3 vteřinách a prezentační místo zobrazí úvodní obrazovku.

V uvedeném případě byly provedeny všechny požadované změny. Pokud jsou provedeny jen některé, zobrazí se podrobnější hlášení s rozpisem, kolik požadavků bylo provedeno a kolik ne. Požadavky, které nebyly provedeny, jsou podrobně popsány i s důvodem zamítnutí



**Důvody zamítnutí požadavku:**

**Překročení limitu porcí** - klient se pokouší objednat jídlo z jídelníčku, které je omezeno počtem vařených porcí a tento počet byl v době sezení klienta vyčerpán

**Objednávka není v burze** - klient se pokouší objednat jídlo z burzy, toto jídlo si však v době sezení klienta již objednal někdo jiný

**!POZOR!** POKUD CHCETE PROVEDENÉ OBJEDNÁVKY NEBO JEJICH ZMĚNY ULOŽIT, JE VŽDY NUTNÉ UKONČIT SEZENÍ PŘILOŽENÍM IDENTIFIKAČNÍ KARTY KE SNÍMAČI. JINAK NEMOHOU BÝT PROVEDENÉ OBJEDNÁVKY NEBO JEJICH ZMĚNY ULOŽENY.